


Технический паспорт

Кабельный лоток лестничного типа LG 60, длина 6 м, VS
Арт.-№ 6208630



Кабельный лоток лестничного типа с перфорированными боковыми стенками высотой 60 мм, с перекладиной VS.



Сталь	Сталь
FS	оцинкован конвейерным методом

Указание	Кабельные лотки лестничного типа поставляются в сложенном виде. Прокладка кабеля может выполняться с помощью соответствующей зажимной скобы, тип 2056. Лестничные лотки шириной от 200 до 400 мм могут использоваться для вертикального монтажа в установках с классом сохранения электрических функций согласно DIN 4102 часть 12. Прокладка кабеля может выполняться с помощью зажимной скобы, тип 2056 M, допущенной к использованию для сохранения функциональности.
Примечание 1	Магнитное затухание от влияния экрана: без крышки 10 дБ, с крышкой 15 дБ.

Исходные данные

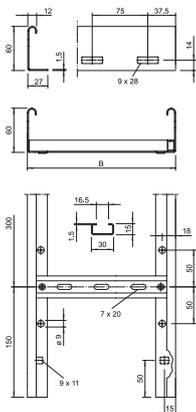
Артикульный №	6208630
Тип	LG 630 VS 6 FS
Обозначение 1	Лестничный лоток
Обозначение 2	перфориров, с перекладиной VS
Размер	60x300x6000
материал	Сталь
Сокращенное наименование материала	Сталь
Поверхность	оцинкован конвейерным методом
Поверхность согласно DIN	DIN EN 10346
Сокращение поверхности	FS
Минимальная единица продажи	6,00 м
Вес	288,73 кг/100 м

Технический паспорт

Кабельный лоток лестничного типа LG 60, длина 6 м, VS
 Арт.-№ 6208630



Технические характеристики



Длина	6.000,00 мм
Ширина	300,00 мм
Высота	60,00 мм
Высота боковой стенки	60,00 мм
Размер В	300,00 мм
Размеры	60x300x6000 мм
Конструкция перекладин	Профиль перфорированный
Конструкция бокового профиля	Плоский профиль
Крепление перекладины	С глухой клепкой
Предназначено для поддержания функций	<input checked="" type="checkbox"/>
Толщина борта	1,50 мм
Полезное поперечное сечение	14.800,00 мм ²
Полезное поперечное сечение	148,00 см ²
Нержавеющая сталь, протравленная	<input type="checkbox"/>
Боковая перфорация	<input checked="" type="checkbox"/>
Расстояние между перекладинами	300,00 мм
Исполнение для больших расстояний	<input type="checkbox"/>

доп. нагрузка:

Расстояние между опорами: 1,5 м.	3,10 кН/м
Расстояние между опорами 1,0 м	2,25 кН/м
Расстояние между опорами 2,5 м	1,50 кН/м
Расстояние между опорами 3,0 м	1,10 кН/м
Расстояние между опорами 3,5 м	0,75 кН/м
Расстояние между опорами 4,0 м	0,45 кН/м

доп. нагрузка:

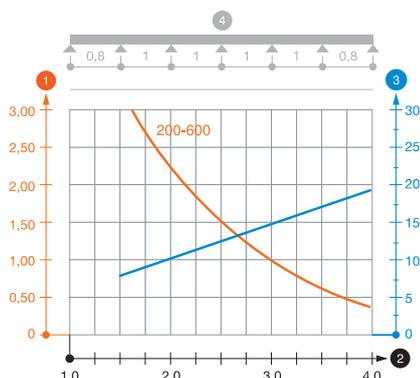


Диаграмма нагрузки на кабельный лоток лестничного типа LG 60 VS

- 1 Допустимая нагрузка на листовый кабельный лоток/кабельный лоток лестничного типа в кН/м без учета временной нагрузки
- 2 Расстояние между опорами в м
- 3 Прогиб боковой стенки в мм при допустимой нагрузке (кН/м)
- 4 Схема нагрузки при методе испытания
- Кривая нагрузки на листовый кабельный лоток/кабельный лоток лестничного типа шириной (в мм)
- Кривая прогиба боковой стенки на каждое расстояние между опорами